

Grundstück Plotwelt-Server

Wie bekomme ich ein Grundstück auf dem Citybuild (Plotwelt-Server)?

Alle Server können mittels Portale auf dem Lobby Server unkompliziert betreten (einfach hindurchgehen) und besucht werden. Alternativ kann man auch die automatische Auswahlfunktion im Chat verwenden, indem man die Chat-Text-Eingabe mit T (Chat öffnen) drückt und nun den Befehl: /Server NAMEDESSERVERS mit TAB- Taste (Tabulator) anwählt und mit Enter bestätigt.



Grundstück / Plot ganz einfach mit dem Plot-Menü bekommen

Jede Bedieneroberfläche (GUI) benötigt einige Kommandos, welche man in dem normalen Text Chat mit einem / davor eingeben muss. Wenn man auf dem Plotwelt-Server angekommen ist, sollte man sich erst einmal ein

Grundstück bzw. Plot automatisch zuweisen lassen.

1. Taste-T drücken
2. Es öffnet sich der Server Textchat (in diesen kann jeder schreiben und mitlesen)
3. In diesen **/pui** eingeben und mit Enter bestätigen

Daraufhin öffnet sich das "PlotUserInterface" eine Bedienoberfläche in Form einer Inventar Übersicht (mit Symbolen).



Jetzt **klickt** man einfach auf die **weiße Wolle Block mit dem schwarzen +** drauf und es wird einem ein freier Plot automatisch zugewiesen. Danach wird man automatisch zu dem zugewiesenen Plot bzw. Grundstück tele-portiert und kann direkt darauf los bauen.

Wie komme ich wieder zu meinem Plot zurück?

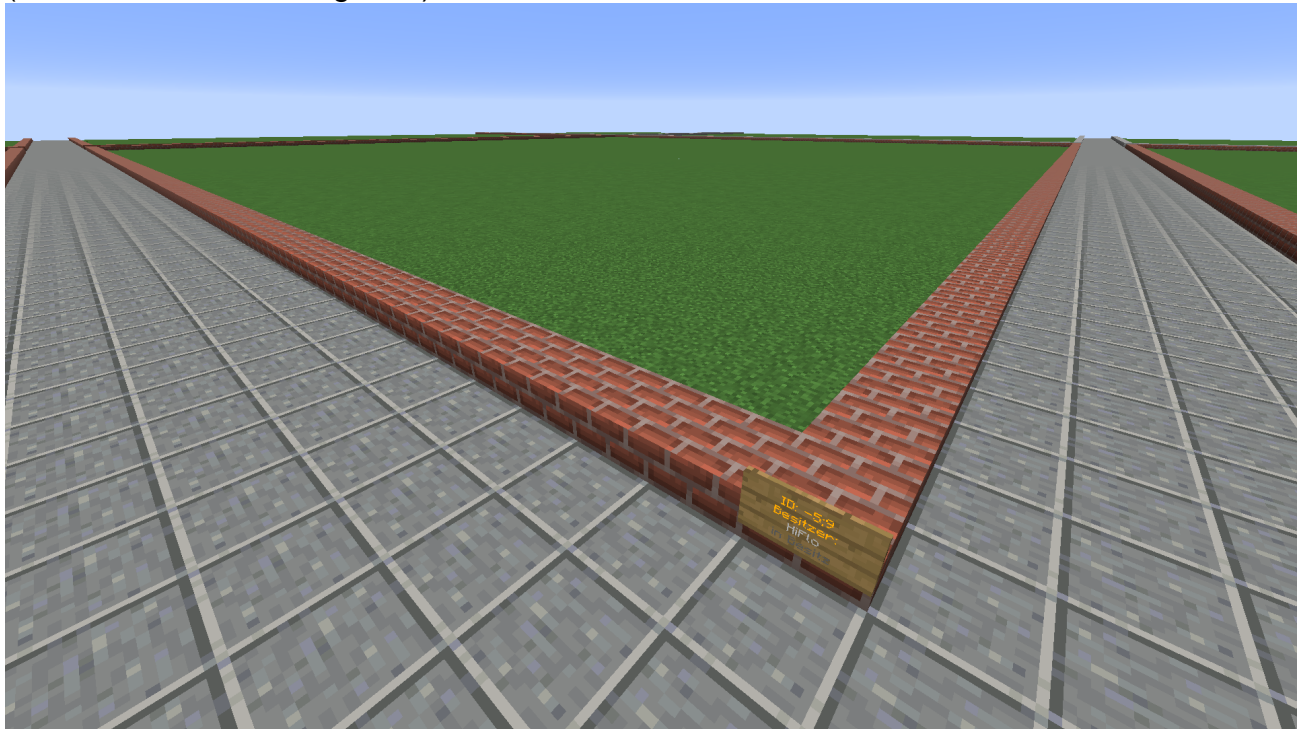
Um wieder auf sein Grundstück zurück zu kommen öffnet man wieder das **Plot-Menü** (Chat öffnen) **/pui** eingeben und wieder mit Enter bestätigen (so wie oben zuvor) und einfach im Plot-Menü die **Enderperle anklicken**.

Je mehr Grundstücke ein Spieler/-in besitzt, desto mehr Reihen an Enderperlen und Grasblöcke hat man in der Übersicht. **Je Spieler/-in kann man bis zu 4 Plots bekommen** und kann diese optional alle gemeinsam zu einem GIGA-PLOT verbinden, diese sollten aber vorher unbebaut sein, da sich beim verbinden von 4 nebeneinanderliegenden Plots alles darauf löscht!




Wie erkenne ich den Unterschied zwischen freien und besetzten Grundstücken (Plots)?

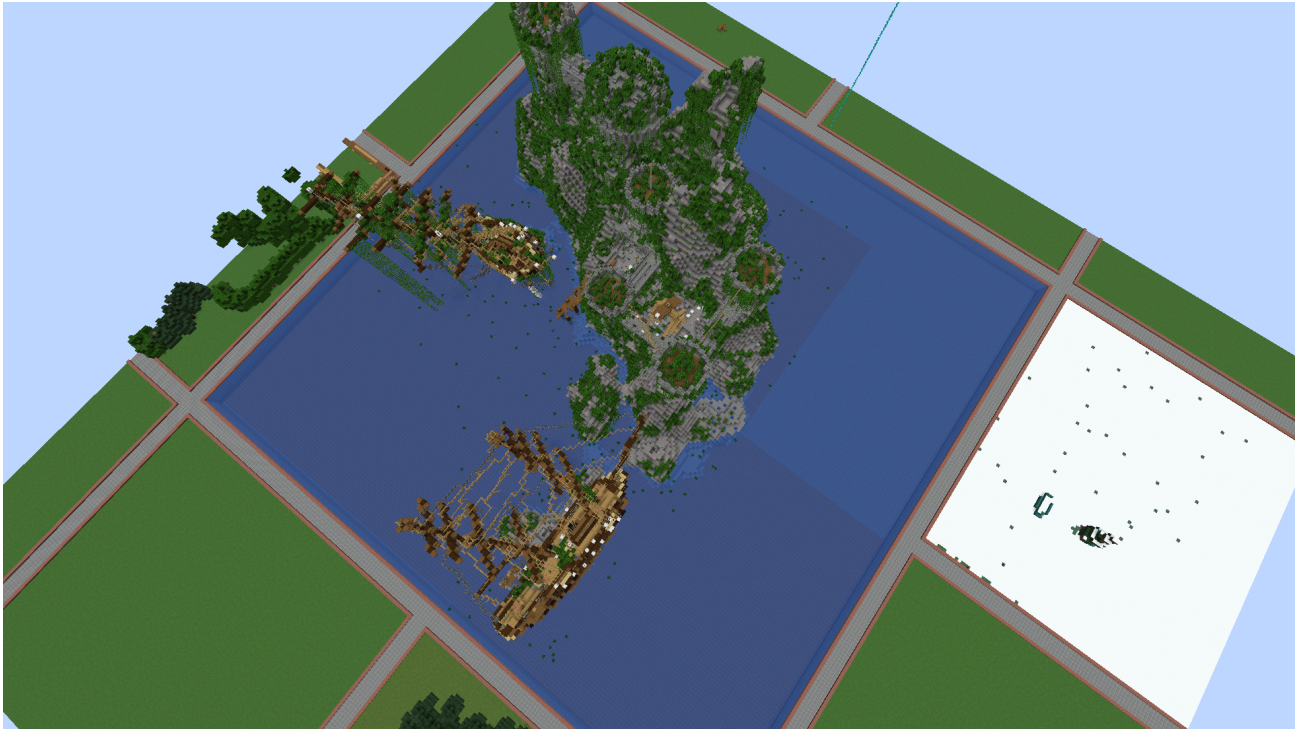
Anhand Ihrer farbe der Umrandung der Mauern und dem Namens-Schild des Besitzers (wenn besetzt bzw. vergeben).



In diesem Fall sind alle Grundstücke frei (grauer Rand)



Hier mal ein GIGA-Plot in der Vogelperspektive, dieses ist dann bestehend aus 4x (96x96) Plots



Befehlsübersicht Plotwelt Server

/pui	Plot Menü öffnet sich und Befehle entfallen indem man einfach auf die Symbole klickt.
/p auto	Du bekommst ein Grundstück zugewiesen (Zufallsfaktor).
/p claim	Du beanspruchst das Grundstück indem Du Dich gerade befindest.
/p deny SPIELERNAME	Du verbietest dem Spieler den Zutritt zu deinem Grundstück.
/p add SPIELERNAME	Du erlaubst dem Spieler auf deinem Grundstück zu bauen (solange du online bist kann ER/SIE darauf bauen).
/p trust SPIELERNAME	Du erteilst dem Spieler Baurechte auf deinem Grundstück (dauerhaft).
/p remove SPIELERNAME	Du entziehst dem Spieler die zuvor erteilten dauerhaften Baurechte von deinem Grundstück vollständig. <u>ACHTUNG; Der Spieler/-in wird dadurch NICHT vom Grundstück ausgeschlossen!</u>
/p merge	Verbindet die 4 nebeneinanderliegenden Grundstücke von Dir, dazu an die Grundstücksgrenze (Mauer) treten und Befehl erneut eingeben. <u>ACHTUNG; Alle Baufortschritte gehen dabei verloren, daher ausschließlich mit leeren Grundstücken machen!</u>
/p biome BIOMENAME	Ändert die Landschaftsart des Grundstücks; Eine Übersicht der Biome erscheint mit Eingabe des Befehl.